



Riktlinjer och stöd för filmning och LIVE-sändningar av matcher

Syftet med detta dokument är att ge er som lag hjälp, instruktioner och en plattform för att kunna filma och live-sända era matcher.

Som klubb vill vi i största möjliga mån ta fram verktyg och tjänster för våra lag att på ett standardiserat och utprövat sätt hantera både livesändningar och lagring av filmmaterial.

Klubben har undersökt alternativen och valt SolidSport (<https://solidsport.com/kfum-trollhattan>) som vår rekommenderad lösning. Svenska Handbollsförbundet har dessutom skrivit ett avtal med SolidSport så vi följer förbundets lösning. Detta innebär inte att vi förbjuder ex Facebook eller andra plattformar, men vi som förening tycker SolidSport har bäst kvalitet samt där vi kan ge support och stöttning.

Vad är SolidSport och vilka tjänster erbjuder dom

SolidSport är en plattform som är helt gratis att använda. Klubbar och lag kan skapa kanaler, ladda ner den sk. Broadcaster appen och börja sända omgående.

Plattformen erbjuder även lagen att ta betalt för sina matcher för att på så sätt dryga ut lagkassan, men det är inget krav.

Säljer man en match eller ett evenemang delar man intäkten med SolidSport.

I Broadcast appen kan du styra en matchklocka och scoreboard live för att dom som sitter hemma skall kunna följa med riktigt bra. (mer information längre ner i detta dokument)

Du kan även ladda upp filmer som ni redan filmat med ex. mobilkameran eller sparat på ex. Youtube för att spara allt på samma ställe.

Riktlinjer och stöd i filmningen

Då våra utövare och även filmare representerar klubben har vi tagit fram riktlinjer för att vi skall få en gemensam grund att stå på, hjälp till er som filmar och även svara på en del frågor som kan komma upp i samband med sändning.

1) Beteende och kommentarer under sändning

Tänk på att hålla en god ton under sändningen, minimera känslöyttringar och eventuella åsikter om motståndarlag och domare. Allt går ut direkt, sparas och kan kommas åt av personer från motståndarlag eller andra utanför klubben. Vi som klubb är noga med att våra värdegrunder följs och att vi agerar med ödmjukhet och respekt.



2) GDPR

SolidSport har tagit fram ett styrdokument angående GDPR och i enlighet med reglerna runt GDPR och svensk yttrandefrihet, får man filma på offentliga platser utan tillstånd.

Detta skall självklart göras med sunt förnuft och ber någon i anslutning till något av lagen att matchen inte filmas pga. exempelvis skyddad identitet eller att ungdomen inte får synas i sociala medier, respekterar vi självklart det.

3) Skador eller olyckor

För att värna om den personliga integriteten filmar vi inte skador eller olyckor som inträffar. Sker det en olycka eller skada, väljer vi att filma ex. vårt hemmalag, scoreboard eller något annat i lokalen medan vi väntar på att matchen startas igen.

4) Filmning under större evenemang

Respektera filmförbud i större arenor och där förbudsskyltar är uppsatta.

Detta gäller även större cuper, USM där hemmaklubben gjort ett arrangemang med filmning av matcherna. Vill ni filma trots detta för att spara matchen, prata med personalen på plats och fråga om det är okej att filma för senare utbildningssyfte. Oftast är det inga problem om man frågar snällt.

5) Använda material i reklam eller andra kommersiella syften

Detta är strikt förbjudet utan klubben, lagets och individernas godkännande.

6) Mobil dataanvändning

När man livesänder går det åt en hel del mobildata. I många hallar finns det publikt WIFI så slipper man bli av med sin surf. Kontrollera hastigheten innan sändning med ex. appen "Bredbandskollen". Vi rekommenderar att ni har minst 5 Mbit hastighet i uppladdning.

7) Stabilitet & skakningsfri sändningen

Det finns speciella så kallade "gimbals" som man kan montera mobilen på för att bli av med skakningarna som man får när man håller i telefonen och tittar på en spännande match. Det behövs absolut inte, men för er som vill ta filmningen till en ny nivå kan det vara intressant. Även tri-pods (ställning man ställer på golvet och monterar mobilen på) kan vara ett bra alternativ.



8) Betalning och prissättning

Det går som sagt att sätta ett standardpris på era livesändningar för att dryga ut lagkassan och att förhindra att allt ert material ligger ute för alla motståndarlag att fritt studera.

En rimlig nivå som många klubbar och lag har är:

- a. 49 SEK för individuell match
- b. 59 SEK för månadssupporter (medlemskap per månad för att få tillgång till samtligt material)
- c. 119 SEK för större evenemang, ex USM helg hemma som man sänder.

Vill man ge föräldrar, spelare och hemmasupporters tillgång till matcherna utan betalning kan man dela ut "Full access" koder.

Hur kommer vi som lag igång?

Vill ni ha hjälp att sätta upp en kanal kan ni höra av er till kansliet så kan vi hjälpa till med det initiala arbetet och kan i mån av tid komma ut och hjälpa till vid första sändningen för att ge tips och idéer hur man kan arbeta.

Börja med att surfa in på <http://www.solidsport.com> och skapa ett personligt konto. Tryck på "Logga in" och "Skapa nytt konto".

Skapa kanal och namnsätt den "KFUM Trollhättan <xxx>" där <xxx> är ex. P08, F07.

Meddela kansliet när ni skapat en kanal så vi kan få in den under vår huvudsida

(<https://solidsport.com/kfum-trollhattan/channels/teams>) där vi samlar klubbens samtliga kanaler.

Nästa steg är att skapa en "Live sändning" som ni gör under "Admin" och "Live" och knappen "Skapa ny livesändning".

Här namnsätter ni livesändningen ex. "KFUM – Skuru HK", väljer datum och tid när den skall publiceras på er kanal, när matchen startar (obs, sätt sändningsstart 5 min innan match så ni kan styra när ni vill börja sända), avsluta med matchslut.



Skapa ny livesändning

Inställningar

☒ Livesändning ☒ Åtkomst ☒ Avancerat

KFUM - Skuru HK

Seriespel [F14 GBG 1](#)
Arena: [Syltehallen](#)

Kategorier
Välj kategorier Skapa ny kategori

Taggar
 Lägg till tagg...

Publicera ☒

2019-12-10 10:00

☐ Rekommendera livesändning

Sändningsstart ☒ **Sändningsslut** ☒

2019-12-14 14:25 2019-12-14 15:25

Glöm inte att gå in på "Avancerat" och kontrollera följande inställningar:

☒ Livesändning ☒ Åtkomst ☒ Avancerat

Tillåt chatt
 Ja

Dölj från kanal
 Nej

Avaktivera inv...
 Nej

Permalänk

Om du ändrar permalänk kan gamla länkar sluta att fungera

Dölj spelaren innan sändningens starttid
Ja ☐ Nej ☒ Göm nedräkning ☐

KFUM Trollhättan F14 LIVE Stream



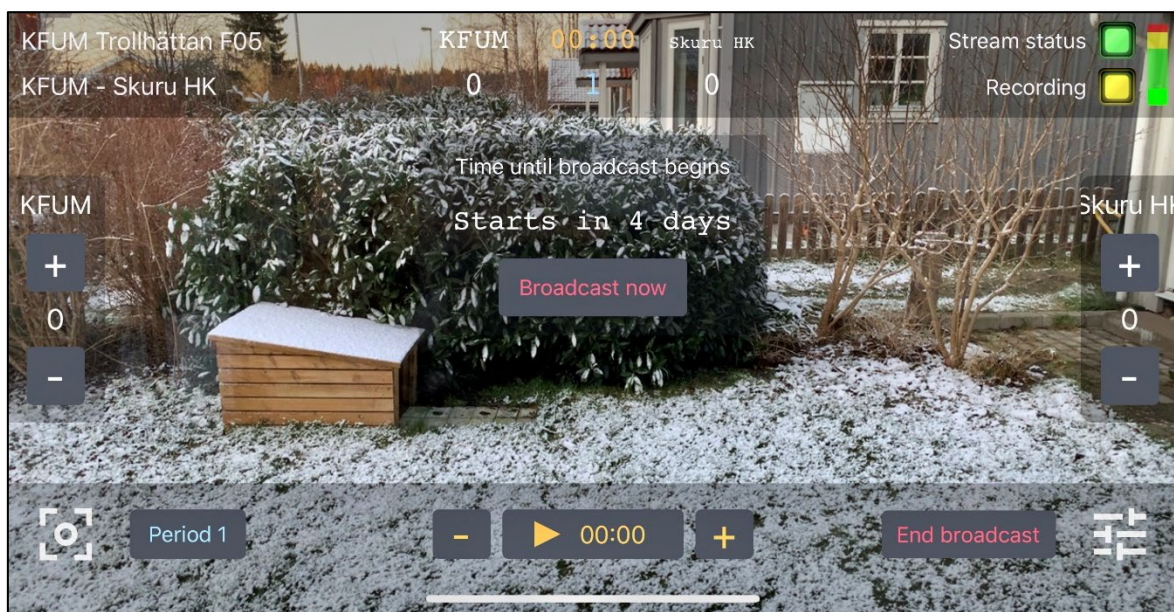
Sändningsappen (Broadcast)

Nu är det dags att starta "Broadcast" appen på din telefon eller padda (finns på Google play & Apple Store).

När du startar appen bör du få upp en lista över dom livesändningarna du skapat på hemsidan.

Välj en av dom och tryck på "Välj" längst ner till höger.

Följande bild bör då komma upp:



Här styr du hela matchen, resultaten på höger/vänster sida, matchklockan längst ner, period till vänster.

Längst ner till höger har ni en del inställningar, bland annat sändningskvalitén.

Nere till vänster finns en ruta med ring i. Här kontrollerar ni kamerafunktionerna som fokus, zoom, automatik eller manuella inställningar.

Denna använder du ex. när det blir ett straffmål och vill zooma in själva straffläggningen.



Vi har även publicerat ett antal dokument runt GDPR och lite mer instruktioner runt Broadcast appen.



Uppladdning av befintliga filmer

Har ni filmat matcher sedan tidigare på andra plattformar (ex. Youtube) kan ni ladda upp filmer för att samla allt på samma ställe.

Man behöver vara Admin på kanalen och gör då följande:

- 1) Tryck på **Admin** menyn på startsidan av er kanal och välj **Video** (se bild till höger)
- 2) Tryck på knappen 
- 3) Tryck på 
Och följ instruktionerna
- 4) Fyll i informationen enligt nedan och tryck **Spara**

Inställningar

Video | Tumnagel | Åtkomst | Rättigheter | Avancerat

KFUM - Skuru HK

Seriematch
Arena: Älvhögsgård Arena

Kategorier
Välj kategorier

Taggar
Lägg till tagg...

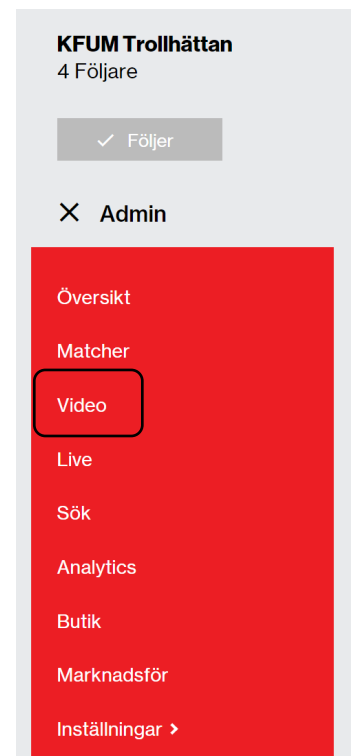
Tillbaka

Publicera ☒

2020-01-09 13:30

☐ Rekommendera video

Spara



Har ni frågor eller behöver hjälp kontakta kansliet.

Mvh Styrelsen
KFUM Trollhättan